

نسخه اپلیکیشن انبارگردانی

پاییز ۱۴۰۰

فهرست

۲	تنظیمات اولیه
۵	تنظیمات کاربری
۸	انبارگردانی
۱۳	نمایش مغایرت ها
۲۳	بارکد خوان
۲۵	گزارش انبارگردانی
۲۹	گزارشات
۳۰	موجودی کالا
۳۶	کاردکس انبار
۳۹	گردش کالا
۴۴	خواب کالا
۴۶	کالاهای بدون گردش
۴۸	دسترسی ها ی مورد نیاز هر گزارش
۵۱	تنظیمات دسترسی کاربر به اپلیکیشن انبارگردانی در نرم افزار حسابداری تدبیر

به منظور سهولت ورود اطلاعات در انبارگردانی، اپلیکیشن انبارگردانی تحت عملکرد نرم افزار تدبیر طراحی و پیاده سازی شده است در ادامه نحوه استفاده از اپلیکیشن انبارگردانی توضیح داده خواهد شد.

تنظیمات اولیه

ابتدا برای برقراری ارتباط نسخه اپلیکیشن با نرم افزار تدبیر، لازم است اطلاعات وب سرویس در پیکربندی شبکه وارد شود. لازم به توضیح است این اطلاعات توسط بخش دیتابیس تدبیر، برای هر شرکت انحصارا تهیه شده و در اختیار کاربران قرار خواهد گرفت. همانطور که در تصویر زیر مشاهده میفرمایید این اطلاعات در اولین فرم یعنی فرم تنظیمات، در زمان اجرای برنامه ثبت و ذخیره انجام میشود:

▼	HTTP
سرور	tadbirdemo.com
پورت	5115

ذخیره تنظیمات شبکه

پس از ذخیره تنظیمات بالا کاربر میتواند با وارد نمودن نام کاربری، کلمه عبور تعریف شده وارد اپلیکیشن انبارگردانی
تدبیر شود:

لازم بذکر است نام کاربری میبایست به لاتین وارد شود که از طریق نرم افزار حسابداری تدبیر از منوی مدیریت کاربران،
نام کاربر سرویس وب قابل تعریف می باشد و کلمه عبور نیز باید حداقل ۶ کاراکتر باشد.

12:4995%ال

انبارگردانی تدبیر
پردارش مواری سامان

نام کاربری
karbaranbar

کلمه عبور
.....

ورود

تنظیمات شبکه را انجام نداده اید؟ تنظیمات شبکه

با وارد شدن به اپلیکیشن انبارگردانی تدبیر، بخش انبارگردانی، گزارشات و تنظیمات کاربری از پایین صفحه، مطابق تصویر زیر قابل مشاهده می باشد:

انبارگردانی



ورود اطلاعات شمارش تگ سوم

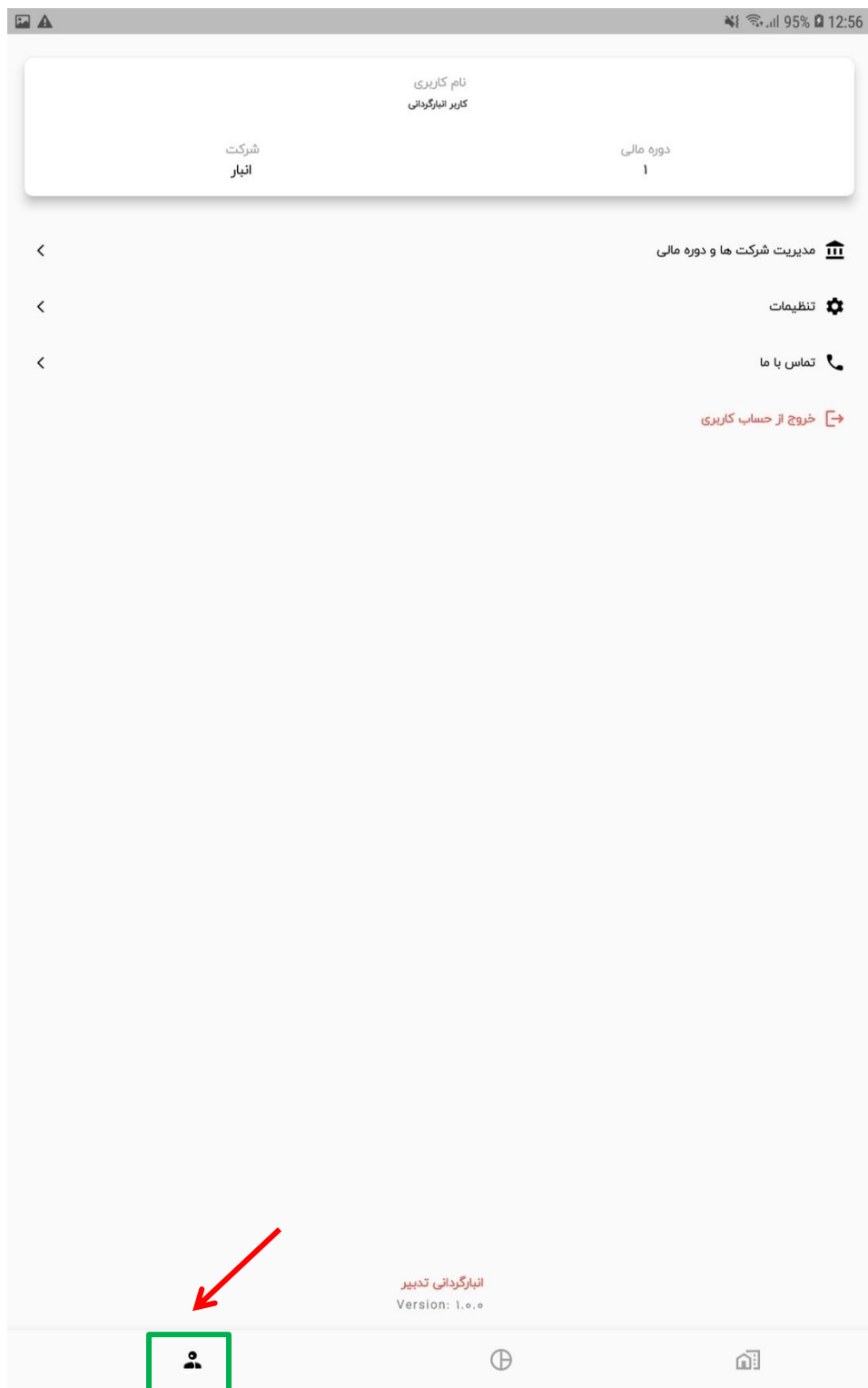


تنظیمات کاربری

وارد صفحه تنظیمات کاربری می شوید:



با انتخاب گزینه



- **مدیریت شرکت و دوره مالی**

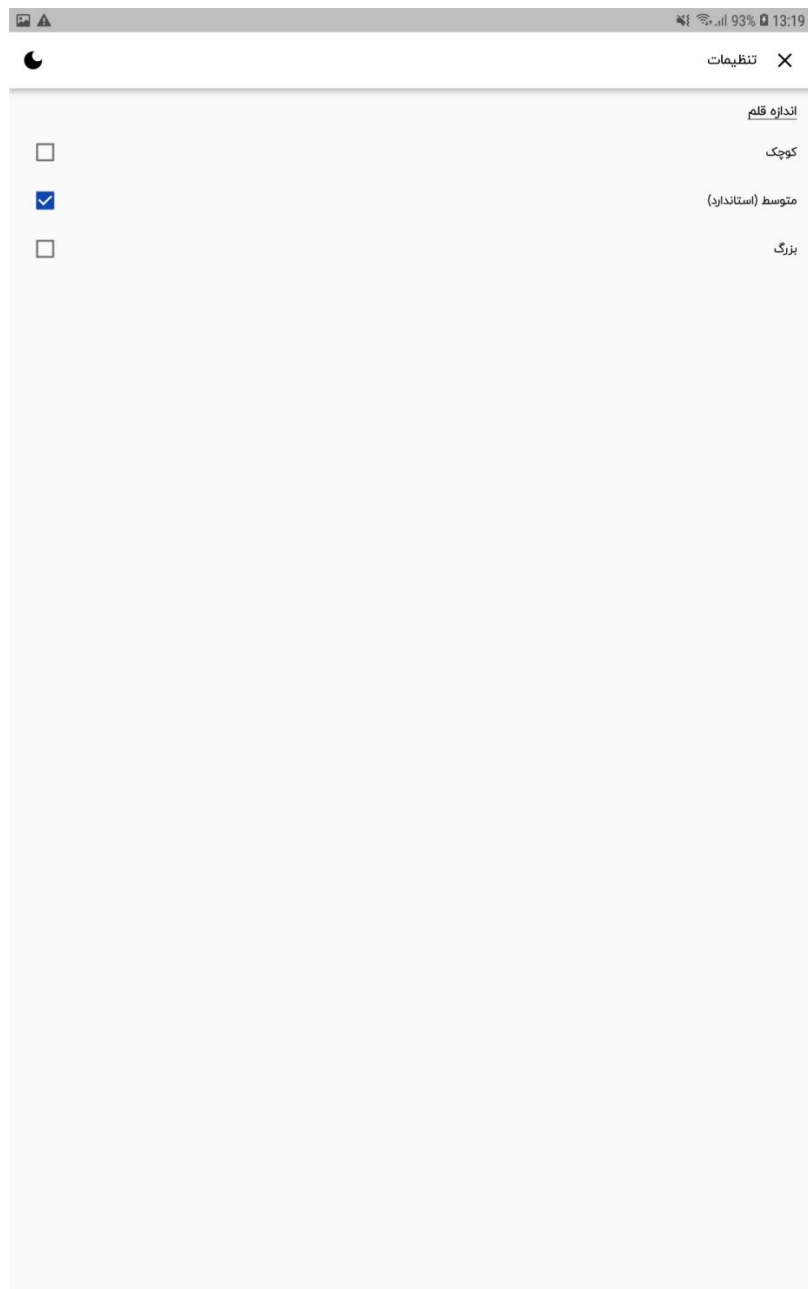
با انتخاب این گزینه و در این صفحه کاربر تمامی شرکتهای و دوره های مالی که به آن دسترسی دارد قابل مشاهده می باشد و کاربر میتواند شرکت یا دوره مالی مورد نظر را انتخاب یا تغییر دهد.



لازم بذکر است در هنگام اولین ورود به برنامه، با توجه به دسترسی های کاربر به شرکت و دوره مالی، اولین شرکت و دوره مالی جاری (با توجه به تاریخ سرور) که کاربر به آن دسترسی داشته باشد، بصورت خودکار برای ورود کاربر انتخاب میکند. در صورتی که کاربر به هیچ شرکتی دسترسی نداشته باشد، خطای عدم دسترسی به شرکت به کاربر نمایش داده میشود.


• تنظیمات

با انتخاب گزینه تنظیمات در این صفحه کاربر میتواند اندازه قلم (کوچک، استاندارد، بزرگ) و رنگ پس زمینه - تم (روشن - تیره) برنامه را تغییر دهد.



- تماس با ما
این صفحه سایت شرکت را بارگذاری میکند.
- خروج از حساب کاربری
با تایید این فرم کاربر میتواند از حساب کاربری خود خارج شود.

انبارگردانی

با انتخاب گزینه  وارد بخش انبارگردانی می شوید:

انبارگردانی



انبارگردانی



ورود اطلاعات شمارش تگ سوم



ورود اطلاعات شمارش تگ دوم



ورود اطلاعات شمارش تگ اول



گزینه های موجود در بخش انبارگردانی برنامه مطابق تصویر فوق به شرح ذیل میباشد:

- ورود اطلاعات شمارش تگ اول

- ورود اطلاعات شمارش تگ دوم
- ورود اطلاعات شمارش تگ سوم
- گزارش انبارگردانی

با انتخاب گزینه ورود اطلاعات شمارش تگ اول وارد صفحه پارامترهای ورود اطلاعات شمارش تگ اول می شویم و بایستی پارامترهای ورودی مورد نظر مانند انبار و قفسه ... را انتخاب و سپس دکمه جستجو انتخاب نمایید.

حذف فیلترها

پارامترهای ورود اطلاعات شمارش تگ اول

تاریخ

شنبه ۸ آبان ۱۴۰۰

انبار

انبار مرکزی

قفسه

قفسه یک

سریال اول

(بدون سریال)

جست و جو

در فرم های ورود اطلاعات شمارش تگ اول تا سوم رکوردهای کالاهایی که تگ برای آنها ایجاد شده قابل رویت است:

<div>۱</div> <div>موس ۰۰۱</div> <div>۲۰</div> <div>شماره برگه شمارش</div> <div>اطلاعات بیشتر ...</div>
<div>۲</div> <div>مانیتور ۰۰۲</div> <div>۲۱</div> <div>شماره برگه شمارش</div> <div>اطلاعات بیشتر ...</div>
<div>۳</div> <div>کیبرد ۰۰۳</div> <div>۲۲</div> <div>شماره برگه شمارش</div> <div>اطلاعات بیشتر ...</div>
<div>۴</div> <div>هدست ۰۰۴</div> <div>۲۳</div> <div>شماره برگه شمارش</div> <div>اطلاعات بیشتر ...</div>
<div>۵</div> <div>تویزیون ۰۰۵</div> <div>۲۴</div> <div>شماره برگه شمارش</div> <div>اطلاعات بیشتر ...</div>
<div>۶</div> <div>یخچال ۰۰۶</div> <div>۲۵</div> <div>شماره برگه شمارش</div> <div>اطلاعات بیشتر ...</div>
<div>۷</div> <div>ماشین لباسشویی ۰۰۷</div> <div>۲۶</div> <div>شماره برگه شمارش</div> <div>اطلاعات بیشتر ...</div>
<div>۸</div> <div>گار ۰۰۸</div> <div>۲۷</div> <div>شماره برگه شمارش</div> <div>اطلاعات بیشتر ...</div>
<div>۹</div> <div>ماکروفر</div>

بررسی مغایرت ها

مطابق تصویر فوق، با کلیک بر روی "اطلاعات بیشتر" روی هر سطر، فرم زیر نمایش داده میشود. در فرم اطلاعات بیشتر، قابلیت ورود و تغییر مقادیر شمارش شده و مقدار فرعی اول و دوم وجود دارد. برای این کار تعداد شمارش شده را در اپلیکیشن وارد نموده و دکمه ثبت را انتخاب نمایید و پیغام ثبت شد مشاهده میشود و همچنین در زمانی که آپشن "مشاهده مقدار فرعی اول و

دوم در کلیک راست ایجاد تگ در ویندوز فعال باشد، مقدار فرعی اول و مقدار فرعی دوم قابل مشاهده می باشد و میتوان تعداد شمارش آنها را از طریق اپلیکیش نیز ثبت نمود.

ورود اطلاعات شمارش تگ اول

شماره برگه شمارش	۳۰
کد کالا	۰۰۱
نام کالا	موس
واحد شمارش	تن
مقدار اصلی	ثبت ۹۵۰.۰۰
تعداد شمارش شده	۹۵۰/۰۰
موجودی کارت انبار	۰/۰۰
اضافه (کسری)	
مقدار فرعی اول	ثبت -۱.۰۰
مقدار فرعی اول	۰/۰۰
موجودی فرعی اول	-۱/۰۰
اضافه (کسری) فرعی اول	
مقدار فرعی دوم	ثبت -۱.۰۰
مقدار فرعی دوم	۰/۰۰
موجودی فرعی دوم	-۱/۰۰
اضافه (کسری) فرعی دوم	
سایر مشخصات کالا	
شرح کالا	ساخت کشور چین
بارکد	
شماره قطعه	۸۷۷۴۴۴
مشخصه کالا	مشکی

لازم بذکر است، مشاهده سریال اول در فرم فیلتر پارامترهای ورودی اطلاعات شمارش تگها بستگی به فعال بودن آپشن **"انبارگردانی به تفکیک سریال اول"** در ایجاد تگ سیستم ویندوز دارد.

همچنین مشاهده قفسه در فرم فیلتر نیز بستگی به فعال بودن آپشن "انبارگردانی به تفکیک قفسه" در ایجاد تگ سیستم ویندوز دارد.

11:01100%📶📶📶

حذف فیلترها

پارامترهای ورود اطلاعات شمارش تگ اول

تاریخ

شنبه ۸ آبان ۱۴۰۰📅

انبار

انبار محصولات تولیدی کارخانه

قفسه

آپشن انبارگردانی به تفکیک قفسه فعال نمی باشد.

سریال اول

آپشن انبارگردانی به تفکیک سریال اول فعال نمی باشد.

جست و جو

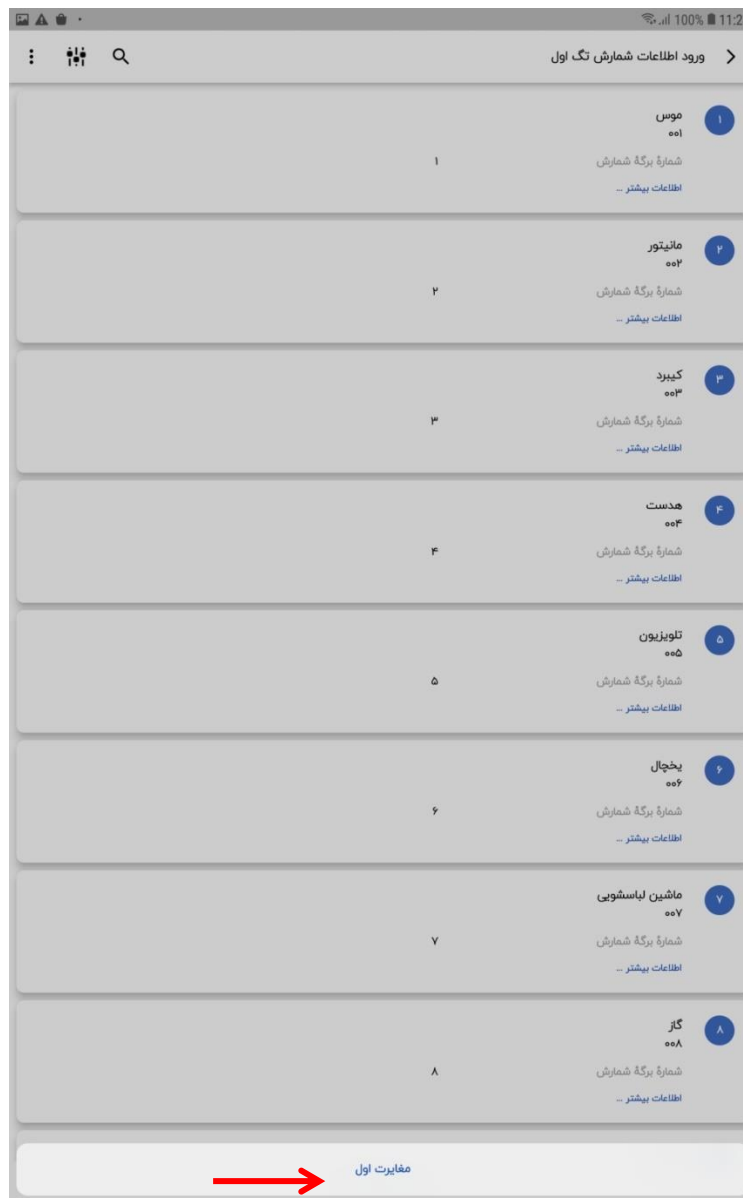
نمایش مغایرت ها

همچنین قابلیت نمایش مغایرت ها بر روی فرمهای شمارش تگ ها قرار داده شده است.

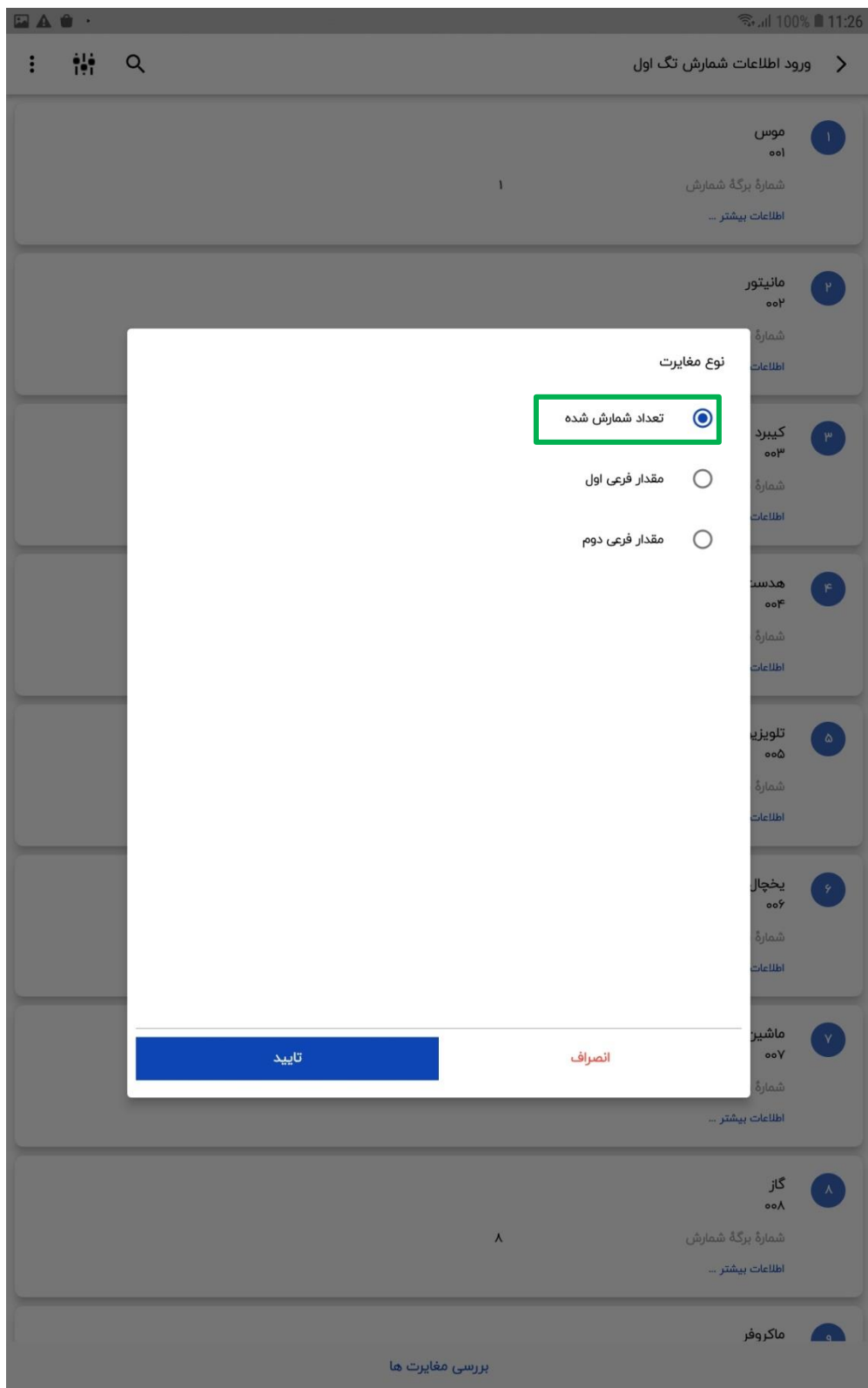
در شمارش تگ اول مغایرت نوع اول مشاهده می شود:

- **مغایرت نوع اول:** تعداد شمارش شده ها در شمارش اول با موجودی کارت انبار مقایسه می گردد و کالاهایی که مغایرت دارند نمایش داده میشود.

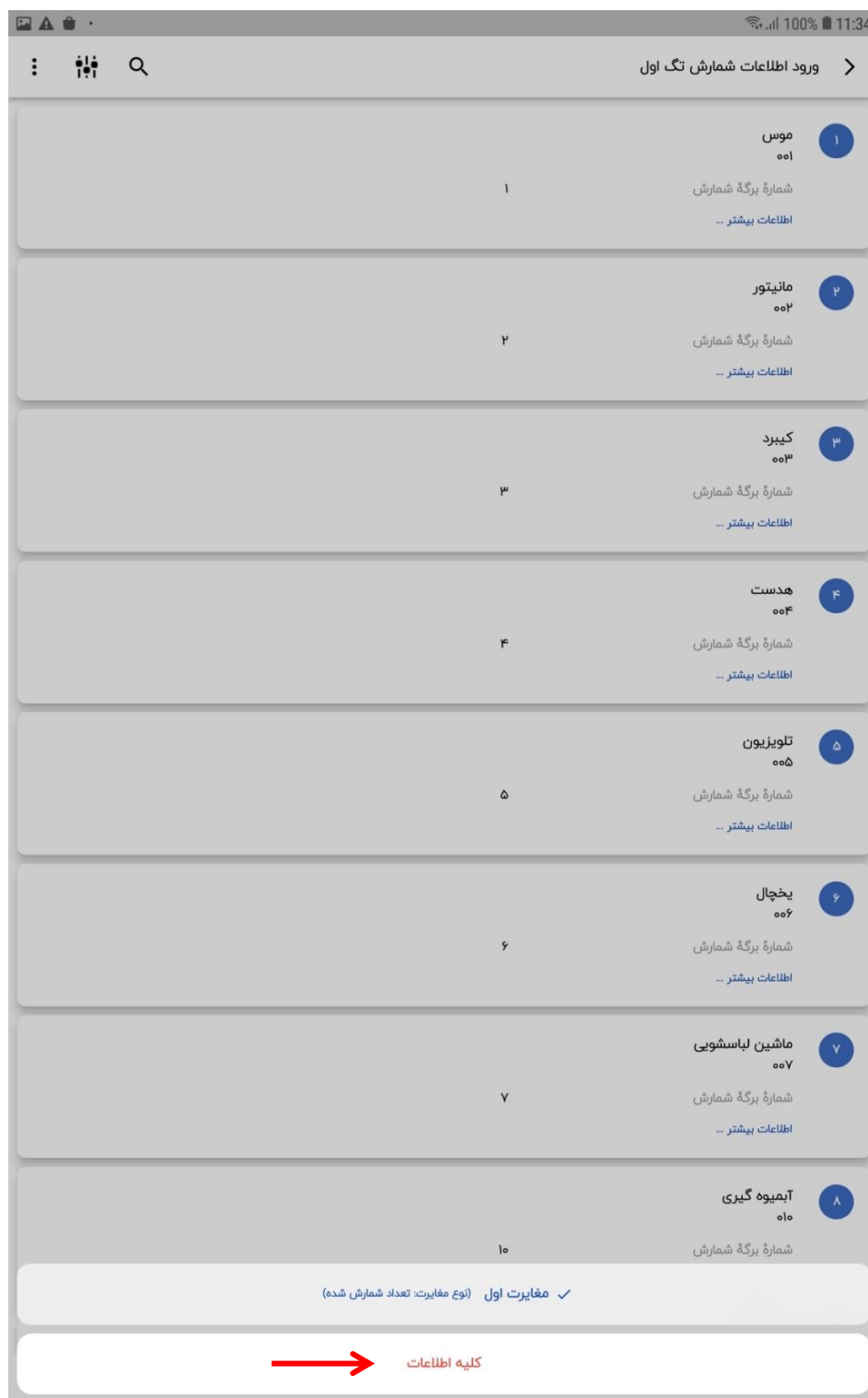
با انتخاب بررسی مغایرت ها در فرم های شمارش تگ ها و انتخاب نوع مغایرت فرم نوع مغایرت باز می شود،



و با انتخاب هر یک از گزینه ها و تایید آن در صورت وجود مغایرت سیستم فیلتر لازم را انجام داده و نتیجه آن را نمایش میدهد:



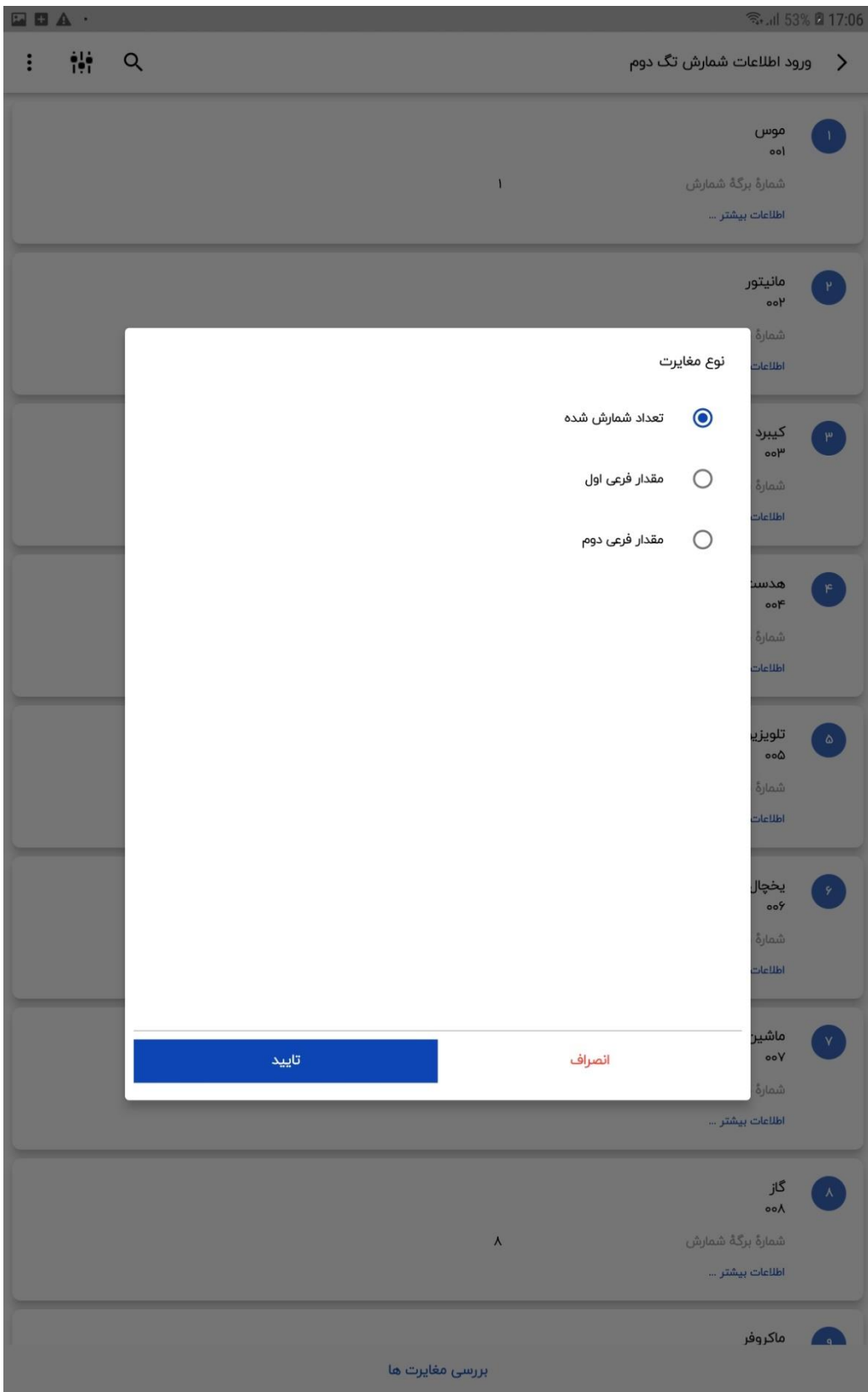
برای برگشت به وضعیت قبلی و خروج از وضعیت مشاهده مغایرت ها، از پایین فرم دکمه **کلیه اطلاعات** انتخاب شود. با انتخاب این گزینه مجدد همه سطرها نمایش داده شود:



در شمارش تگ دوم مغایرت اول، مغایرت دوم و مغایرت اول و دوم مشاهده می شود:

- **مغایرت اول:** کالاهایی که در شمارش اول مغایرت داشتند نمایش داده میشود.
- **مغایرت دوم:** کالاهایی که در شمارش دوم تعداد شمارش شده های آنها با موجودی کارت انبار مغایرت دارند نمایش داده می شود.
- **مغایرت اول و دوم:** شمارش اول و شمارش دوم با هم مقایسه می شوند و کالاهایی که مغایرت دارند نمایش داده می شود.

ورود اطلاعات شمارش تگ دوم	
۱	موس ۰۰۱ شماره برگه شمارش اطلاعات بیشتر ...
۲	مانیتور ۰۰۲ شماره برگه شمارش اطلاعات بیشتر ...
۳	کیبرد ۰۰۳ شماره برگه شمارش اطلاعات بیشتر ...
۴	هدست ۰۰۴ شماره برگه شمارش اطلاعات بیشتر ...
۵	تلویزیون ۰۰۵ شماره برگه شمارش اطلاعات بیشتر ...
۶	یخچال ۰۰۶ شماره برگه شمارش اطلاعات بیشتر ...
۷	ماشین لباسشویی ۰۰۷ شماره برگه شمارش اطلاعات بیشتر ...
۸	گاز
مغایرت اول	
مغایرت دوم	
مغایرت اول و دوم	

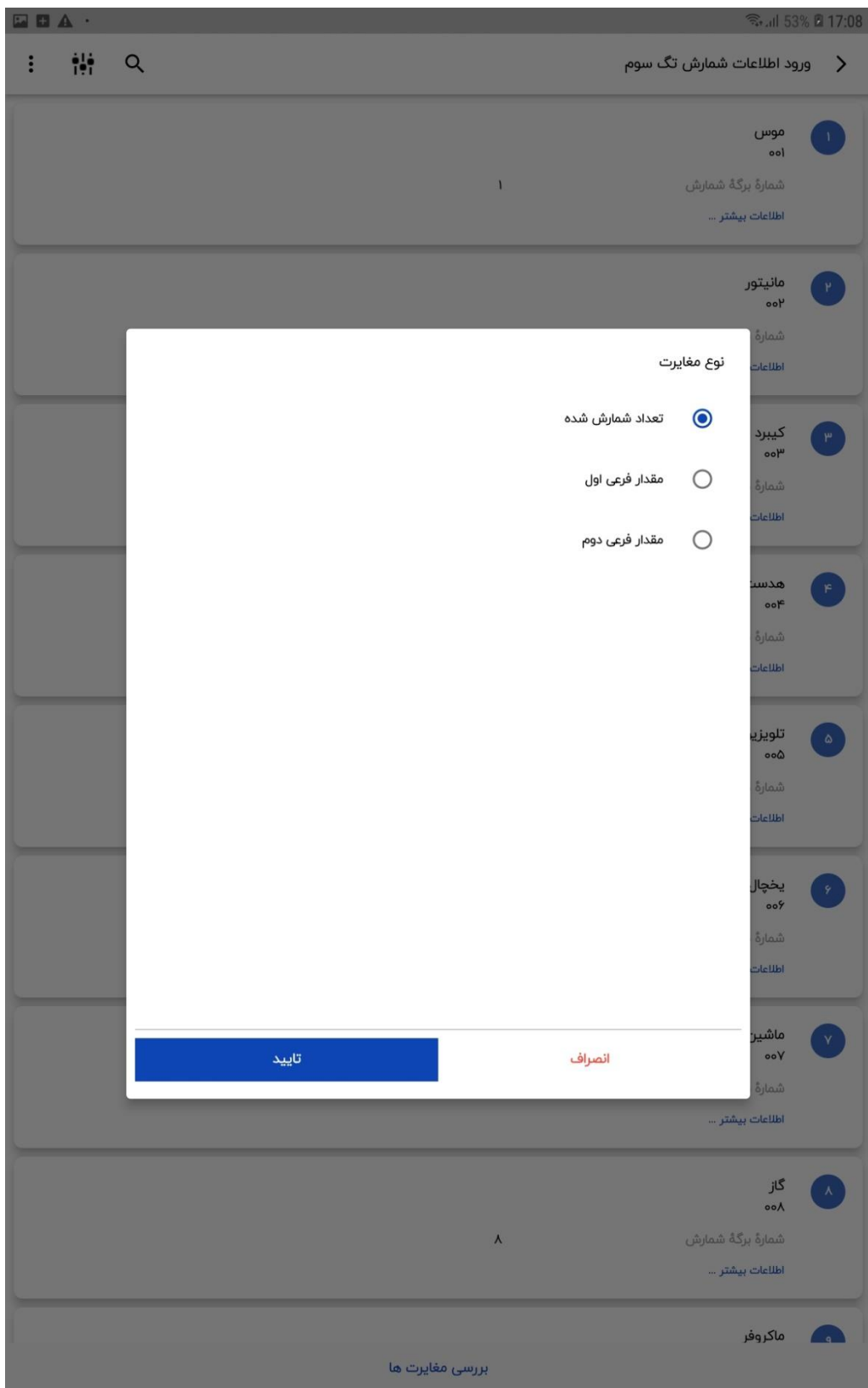


<div> <div></div> <div></div> <div></div> </div>		<div> <div></div> <div>ورود اطلاعات شمارش تگ دوم</div> <div></div> </div>	
کیبرد ۰۰۳	۱	شماره برگه شمارش	۳
اطلاعات بیشتر ...			
هدست ۰۰۴	۲	شماره برگه شمارش	۴
اطلاعات بیشتر ...			
تلویزیون ۰۰۵	۳	شماره برگه شمارش	۵
اطلاعات بیشتر ...			
یخچال ۰۰۶	۴	شماره برگه شمارش	۶
اطلاعات بیشتر ...			
ماشین لباسشویی ۰۰۷	۵	شماره برگه شمارش	۷
اطلاعات بیشتر ...			
گاز ۰۰۸	۶	شماره برگه شمارش	۸
اطلاعات بیشتر ...			
ماکروفر ۰۰۹	۷	شماره برگه شمارش	۹
اطلاعات بیشتر ...			
مغایرت اول			
<div> <div>✓</div> <div>مغایرت دوم</div> <div>(نوع مغایرت: تعداد شمارش شده)</div> <div></div> </div>			
مغایرت اول و دوم			
کلیه اطلاعات			

در شمارش تگ سوم مغایرت دوم، مغایرت نهایی و مغایرت دوم و سوم مشاهده می شود:


- **مغایرت دوم:** کالاهایی که در شمارش دوم مغایرت داشتند نمایش داده میشود.
- **مغایرت نهایی:** کالاهایی که در شمارش سوم تعداد شمارش شده های آنها با موجودی کارت انبار مغایرت دارند نمایش داده می شود.
- **مغایرت دوم و سوم:** شمارش دوم و شمارش سوم با هم مقایسه می شوند و کالاهایی که مغایرت دارند نمایش داده می شود.

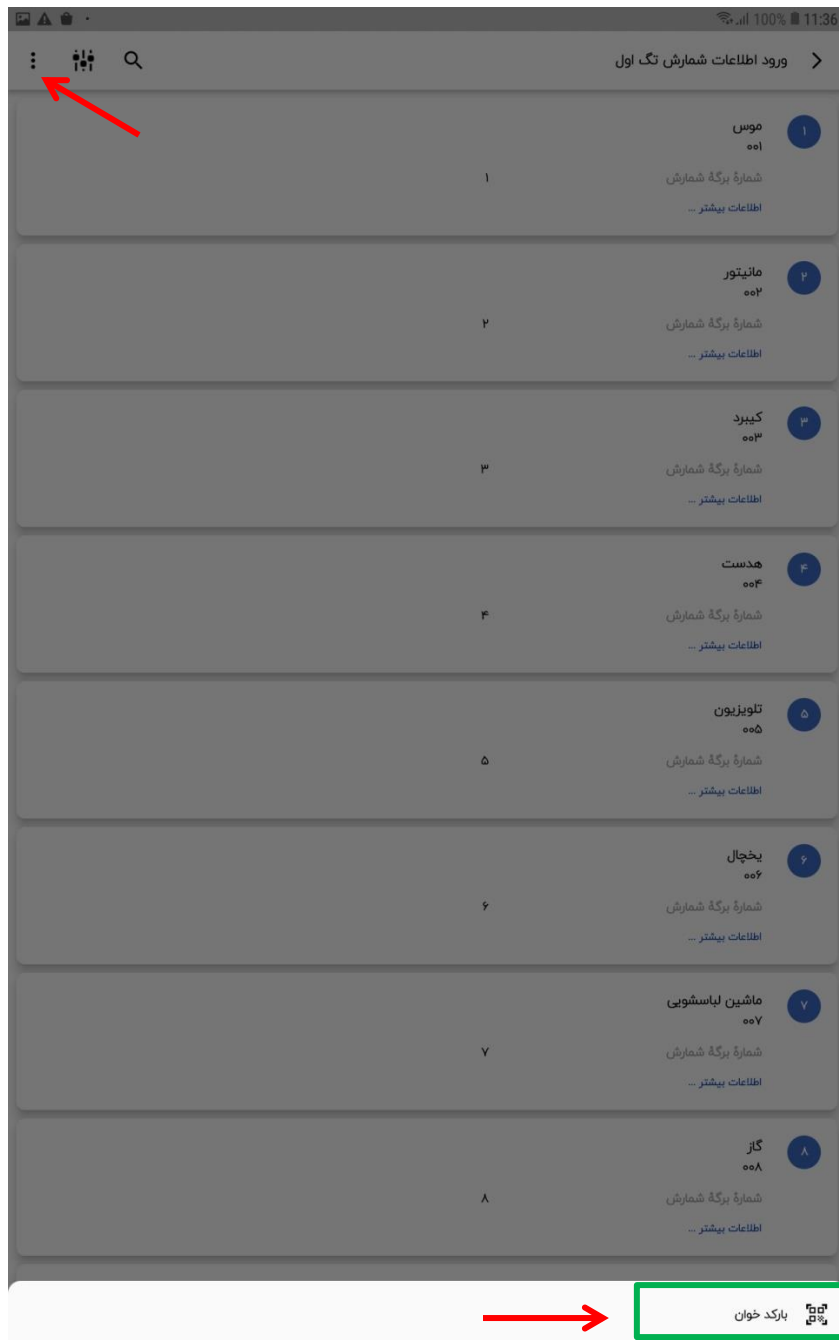
ورود اطلاعات شمارش تگ سوم		
۱	موس ۰۰۱	شماره برگه شمارش اطلاعات بیشتر ...
۲	ماتیتور ۰۰۲	شماره برگه شمارش اطلاعات بیشتر ...
۳	کیبرد ۰۰۳	شماره برگه شمارش اطلاعات بیشتر ...
۴	هدست ۰۰۴	شماره برگه شمارش اطلاعات بیشتر ...
۵	تولیزون ۰۰۵	شماره برگه شمارش اطلاعات بیشتر ...
۶	یخچال ۰۰۶	شماره برگه شمارش اطلاعات بیشتر ...
۷	ماشین لباسشویی ۰۰۷	شماره برگه شمارش اطلاعات بیشتر ...
۸	گاز	
مغایرت دوم		
مغایرت نهایی		
مغایرت دوم و سوم		



ورود اطلاعات شمارش تگ سوم		
۱	مانیتور ۰۰۲	شماره برگه شمارش اطلاعات بیشتر ...
۲	کیبرد ۰۰۳	شماره برگه شمارش اطلاعات بیشتر ...
۳	تلویزیون ۰۰۵	شماره برگه شمارش اطلاعات بیشتر ...
۴	ماشین لباسشویی ۰۰۷	شماره برگه شمارش اطلاعات بیشتر ...
۵	گاز ۰۰۸	شماره برگه شمارش اطلاعات بیشتر ...
۶	ماکروفر ۰۰۹	شماره برگه شمارش اطلاعات بیشتر ...
مقایرت دوم		
مقایرت نهایی		
✓ مقایرت دوم و سوم (نوع مقایرت: تعداد شمارش شده)		
کلیه اطلاعات		

بارکد خوان

برای استفاده از بارکدخوان در صفحه ورود اطلاعات شمارش تگ های اول تا سوم با زدن  سپس زدن دکمه بارکد خوان کالای دارای بارکد که شماره بارکد آن در سیستم ویندوز در معرفی کالا قبلا ثبت شده است جستجو و انتخاب میگردد:



در قسمت بارکدخوان که برای مشاهده این امکان لازم است کاربر به جستجو فرم ها دسترسی داشته باشد، میتوان تگ مورد نظر را بر اساس بارکد کالا پیدا کرده و پس از آن وارد فرم اطلاعات بیشتر شوید. حال امکان ورود داده برای کالا بارکددار جستجو شده فراهم می شود.

11:40100%الار

>

شماره برگه شمارش	۵
کد کالا	۵۵۵
نام کالا	تلویزیون
واحد شمارش	تن
مقدار اصلی	
تعداد شمارش شده	۱۱۵۵/۵۵
موجودی کارت انبار	۱/۵۵۵/۵۵
اضافی (کسری)	۱۵۵/۵۵
مقدار فرعی اول	
مقدار فرعی اول	-۱/۵۵
موجودی فرعی اول	۵/۵۵
اضافی (کسری) فرعی اول	-۱/۵۵
مقدار فرعی دوم	
مقدار فرعی دوم	-۱/۵۵
موجودی فرعی دوم	۵/۵۵
اضافی (کسری) فرعی دوم	-۱/۵۵
سایر مشخصات کالا	
شرح کالا	
بارکد	۲۱۶۲۴۱۰۷۶۵۴۴۵۴۴۸
شماره قطعه	
مشخصه کالا	

گزارش انبارگردانی

با انتخاب گزینه گزارش انبارگردانی وارد صفحه پارامترهای گزارش انبارگردانی می شوید و بایستی ابتدا با انتخاب انبار و قفسه پارامترهای مورد نظر را انتخاب و سپس دکمه جست و جو را انتخاب نمایید.

حذف فیلترها

پارامترهای گزارش انبارگردانی

تاریخ

شنبه ۸ آبان ۱۴۰۰

انبار

انبار مرکزی

قفسه

قفسه یک

سریال اول

{بدون سریال}

نوع

مقدار اصلی

جست و جو

در مورد گزارش انبارگردانی نیز همانند گزارش انبارگردانی تدبیر کالاهای دارای مغایرت با موجودی انبار، در فرم ظاهر شده است:

گزارش انبارگردانی	
موس ۰۰۱	۱ ۹۶۵/۰۰
شماره برگه شمارش مقدار نهایی اطلاعات بیشتر ...	
مانیتور ۰۰۲	۲ ۱۵۱۰/۰۰
شماره برگه شمارش مقدار نهایی اطلاعات بیشتر ...	
کیبرد ۰۰۳	۳ ۱,۷۸۰/۰۰
شماره برگه شمارش مقدار نهایی اطلاعات بیشتر ...	
هدست ۰۰۴	۴ ۱,۱۰۰/۰۰
شماره برگه شمارش مقدار نهایی اطلاعات بیشتر ...	
تلویزیون ۰۰۵	۵ ۱,۱۰۰/۰۰
شماره برگه شمارش مقدار نهایی اطلاعات بیشتر ...	
پخچال ۰۰۶	۶ ۹۱/۰۰
شماره برگه شمارش مقدار نهایی اطلاعات بیشتر ...	
ماشین لباسشویی ۰۰۷	۷ ۱,۵۰۱/۰۰
شماره برگه شمارش مقدار نهایی اطلاعات بیشتر ...	

با کلیک بر روی "اطلاعات بیشتر" روی هر سطح و در فرم اطلاعات بیشتر این فرم قابلیت مشاهده مقادیر شمارش شده یا مقدار فرعی اول و دوم، همچنین موجودی انبار بر حسب انتخاب پارامترهای نوع مقدار وجود دارد.

اطلاعات گزارش انبارگردانی

شماره برگه شمارش	۱
کد کالا	۰۰۱
نام کالا	موس
واحد شمارش	تن
موجودی کارت انبار	۹۷۰/۰۰
شمارش اول	۹۶۰/۰۰
شمارش دوم	۹۶۰/۰۰
شمارش سوم	۹۶۵/۰۰
اضافی (کسری)	-۵/۰۰
مقدار نهایی	۹۶۵/۰۰

لازم بذکر است فعال بودن پارامترهای قفسه و سریال اول و نوع مقدار فرعی اول یا دوم در گزارش انبارگردانی برای فیلتر کردن و نمایش گزارش به ترتیب بستگی به فعال بودن آپشن های "انبارگردانی به تفکیک قفسه - انبارگردانی به تفکیک سریال اول - مشاهده مقدار فرعی اول و دوم" در ایجاد تگ انبار در ویندوز دارد.

حذف فیلترها

پارامترهای گزارش انبارگردانی

تاریخ



چهار شنبه ۱۲ آبان ۱۴۰۰

انبار



انبار مرکزی

قفسه



آپشن انبارگردانی به تفکیک قفسه فعال نمی باشد.

سریال اول



آپشن انبارگردانی به تفکیک سریال اول فعال نمی باشد.

نوع



مقدار اصلی

آپشن مشاهده مقدار فرعی اول و دوم فعال نمی باشد.

جست و جو

گزارشات


با انتخاب آیکن وارد بخش گزارشات می شوید و گزارش های موجود در این بخش به شرح ذیل میباشد:



گزارشات



موجودی کالا

با انتخاب گزینه موجودی کالا وارد گزارش موجودی کالا می شوید و سپس با زدن آیکن  پارامترهای مورد نظر را انتخاب و سپس دکمه جست و جو را انتخاب نمایید.

16:43 58% اتصال

حذف فیلترها

پارامترهای گزارش موجودی کالا

تا تاریخ

یک شنبه ۳۰ تیر ۱۴۰۰

انتبار

— کلیه انتبارها —

☐

موجودی منطقی کالا

☐

موجودی مقداری کالا

☐

به تفکیک انتبار

☐

به تفکیک قفسه

جست و جو

گزارش موجودی کالا با پارامترهای انتخابی مشاهده می گردد:

گزارش موجودی کالا	
موجودی ابتدا	موس ۰۰۱
۹۵۰/۰۰	مقدار
	اطلاعات بیشتر ...
موجودی ابتدا	مانیتور ۰۰۲
۱,۵۰۰/۰۰	مقدار
	اطلاعات بیشتر ...
موجودی ابتدا	کیبرد ۰۰۳
۱,۸۰۰/۰۰	مقدار
	اطلاعات بیشتر ...
موجودی ابتدا	هدست ۰۰۴
۱,۰۰۰/۰۰	مقدار
	اطلاعات بیشتر ...
موجودی ابتدا	تلویزیون ۰۰۵
۱,۰۰۰/۰۰	مقدار
	اطلاعات بیشتر ...
موجودی ابتدا	یخچال ۰۰۶
۹۰/۰۰	مقدار
	اطلاعات بیشتر ...
موجودی ابتدا	ماشین لباسشویی ۰۰۷
۱,۷۰۰/۰۰	مقدار
	اطلاعات بیشتر ...
موجودی ابتدا	گاز ۰۰۸
۹۹۸/۰۰	مقدار

در گزارش موجودی کالا با انتخاب گزینه موجودی ابتدا میتوان موجودی ابتدا دوره سطر کالا انتخابی را مشاهده نمایید:

12:46100%ال.ار.و

موجودی موس
موجودی ابتدا دوره

1

انبار: انبار مرکزی
قفسه: قفسه یک
موجودی اولیه (مقدار): 1,000/00
حداکثر موجودی: 0/00
حداقل موجودی: 0/00
اطلاعات بیشتر ...

همچنین با انتخاب گزینه اطلاعات بیشتر میتوان مشخصات سطر کالا انتخابی را مشاهده نمایید:

مشخصات کالا	
نام کالا	موس
کد کالا	۵۵۱
واحد کالا	تن
انبار	
قفسه	
مقدار	۹۳۵/۵۵
قیمت واحد	۲۵۵,۵۵۵/۵۵
مبلغ کل	۱۸۶,۵۵۵,۵۵۵/۵۵
مقدار فرعی اول	۵/۵۵
مقدار فرعی دوم	۵/۵۵
بارکد	
توضیحات	ساخت کشور چین
شماره قطعه	۸۷۷۴۴۴
مشخصه کالا	مشکی
مدل	۱۲۵
طبقه بندی	
کد سیستم	۱

لازم بذکراست، در پارامترهای گزارش موجودی کالا با انتخاب گزینه موجودی مقداری کالا، میتوانید گزارش موجودی مقداری کالا را مشاهده نمایید:

گزارش موجودی کالا	
موجودی ابتدا	موس ۰۰۱ مقدار ۱,۶۱۵/۰۰ اطلاعات بیشتر ...
موجودی ابتدا	مانیتور ۰۰۲ مقدار ۱,۹۵۰/۰۰ اطلاعات بیشتر ...
موجودی ابتدا	کیبرد ۰۰۳ مقدار ۱,۸۲۰/۰۰ اطلاعات بیشتر ...
موجودی ابتدا	هدست ۰۰۴ مقدار ۱,۱۱۰/۰۰ اطلاعات بیشتر ...
موجودی ابتدا	تلویزیون ۰۰۵ مقدار ۹۱۰/۰۰ اطلاعات بیشتر ...
موجودی ابتدا	یخچال ۰۰۶ مقدار ۱۱۵/۰۰ اطلاعات بیشتر ...
موجودی ابتدا	ماشین لباسشویی ۰۰۷ مقدار ۱,۸۰۰/۰۰ اطلاعات بیشتر ...
موجودی ابتدا	گاز ۰۰۸ مقدار ۱,۱۴۸/۰۰

همچنین با انتخاب گزینه اطلاعات بیشتر میتوانید مشخصات سطر کالا انتخابی را مشاهده نمایید:

مشخصات کالا	
نام کالا	موس
کد کالا	۰۰۱
واحد کالا	تن
انبار	
قفسه	
مقدار	۱,۶۱۵/۰۰
مقدار فرعی اول	۰/۰۰
مقدار فرعی دوم	۰/۰۰
پارکد	
توضیحات	ساخت کشور چین
شماره قطعه	۸۷۷۴۴۴
مشخصه کالا	مشکی
مدل	۱۲۰
طبقه بندی	
کد سیستم	۱

کاردکس انبار

پارامترهای مورد نظر را تعیین و سپس دکمه جست و جو را با انتخاب گزینه کاردکس انبار و سپس با زدن آیکن انتخاب نمایید.

12:52100%از

حذف فیلترها

پارامترهای گزارش کاردکس

از تاریخ

شنبه ۳ مهر ۱۴۰۰

تا تاریخ

یک شنبه ۲۳ آبان ۱۴۰۰

انبار

انبار مرکزی

کالا

موس

پارکد:

واحد: تن

۰۰۱

کاردکس مقداری

جست و جو


گزارش کاردکس انبار با پارامترهای انتخابی مشاهده می گردد:

گزارش کاردکس انبار			
تاریخ: ۱۴۰۰/۰۷/۰۳			
تعداد	مبلغ واحد	مبلغ کل	
۰/۰۰	۰/۰۰	۰/۰۰	وارد
۰/۰۰	۰/۰۰	۰/۰۰	صادر
۱,۰۰۰/۰۰	۲۰۰,۰۰۰/۰۰	۲۰۰,۰۰۰,۰۰۰/۰۰	موجودی
شرح: موجودی اولیه			
شماره: ۰			
تاریخ: ۱۴۰۰/۰۷/۰۳			
تعداد	مبلغ واحد	مبلغ کل	
۰/۰۰	۰/۰۰	۰/۰۰	وارد
۵۰/۰۰	۲۰۰,۰۰۰/۰۰	۱۰,۰۰۰,۰۰۰/۰۰	صادر
۹۵۰/۰۰	۲۰۰,۰۰۰/۰۰	۱۹۰,۰۰۰,۰۰۰/۰۰	موجودی
شرح: فروش - فاکتور شماره ۴			
شماره: ۴			
تاریخ: ۱۴۰۰/۰۸/۱۰			
تعداد	مبلغ واحد	مبلغ کل	
۰/۰۰	۰/۰۰	۰/۰۰	وارد
۲۰/۰۰	۲۰۰,۰۰۰/۰۰	۴,۰۰۰,۰۰۰/۰۰	صادر
۹۳۰/۰۰	۲۰۰,۰۰۰/۰۰	۱۸۶,۰۰۰,۰۰۰/۰۰	موجودی
شرح: فروش - فاکتور شماره ۵			
شماره: ۵			
تاریخ: ۱۴۰۰/۰۸/۱۵			
تعداد	مبلغ واحد	مبلغ کل	
۰/۰۰	۰/۰۰	۰/۰۰	وارد
۲۵/۰۰	۲۰۰,۰۰۰/۰۰	۵,۰۰۰,۰۰۰/۰۰	صادر
۹۰۵/۰۰	۲۰۰,۰۰۰/۰۰	۱۸۱,۰۰۰,۰۰۰/۰۰	موجودی
شرح: فروش - فاکتور شماره ۶			
شماره: ۶			
تاریخ: ۱۴۰۰/۰۸/۱۵			
تعداد	مبلغ واحد	مبلغ کل	
۲۵۰/۰۰	۳,۰۰۰,۰۰۰/۰۰	۷۵۰,۰۰۰,۰۰۰/۰۰	وارد
۰/۰۰	۰/۰۰	۰/۰۰	صادر
۱,۱۵۵/۰۰	۸۰۶,۰۶۰/۶۱	۹۳۱,۰۰۰,۰۰۰/۰۰	موجودی
شرح: خرید - فاکتور شماره ۱			
شماره: ۱			
جمع مقادیر			
مشاهده			

لازم بذکر است در پارامترهای گزارش کاردکس با انتخاب گزینه کاردکس مقداری میتوان گزارش کاردکس مقداری کالا را مشاهده نمایید:

گزارش کاردکس انبار >		
تاریخ: ۱۴۰۰/۰۷/۰۳ ۱		
وارد	صادر	موجودی
۰/۰۰	۰/۰۰	۱,۰۰۰/۰۰
شرح: موجودی اولیه شماره: ۰		
تاریخ: ۱۴۰۰/۰۷/۰۳ ۲		
وارد	صادر	موجودی
۰/۰۰	۵۰/۰۰	۹۵۰/۰۰
شرح: فروش - فاکتور شماره ۴ شماره: ۴		
تاریخ: ۱۴۰۰/۰۷/۰۳ ۳		
وارد	صادر	موجودی
۲۰/۰۰	۰/۰۰	۹۷۰/۰۰
شرح: شماره: ۱		
تاریخ: ۱۴۰۰/۰۸/۱۰ ۴		
وارد	صادر	موجودی
۰/۰۰	۲۰/۰۰	۹۵۰/۰۰
شرح: فروش - فاکتور شماره ۵ شماره: ۵		
تاریخ: ۱۴۰۰/۰۸/۱۵ ۵		
وارد	صادر	موجودی
۰/۰۰	۲۵/۰۰	۹۲۵/۰۰
شرح: فروش - فاکتور شماره ۶ شماره: ۶		
تاریخ: ۱۴۰۰/۰۸/۱۵ ۶		
وارد	صادر	موجودی
۲۵۰/۰۰	۰/۰۰	۱,۱۷۵/۰۰
شرح: خرید - فاکتور شماره ۱ شماره: ۲		
جمع مقادیر		مشاهده

گردش کالا

با انتخاب گزینه گردش کالا وارد گزارش گردش کالا می شوید و سپس با زدن آیکن  پارامترهای مورد نظر را انتخاب و سپس دکمه جست و جو را انتخاب نمایید.

حذف فیلترها

پارامترهای گزارش گردش کالا

تاریخ ابتدا

شنبه ۳ مهر ۱۴۰۰

تاریخ انتها

یک شنبه ۳۰ آبان ۱۴۰۰

انبار

— کلیه انبارها —

قفسه

— کلیه قفسه ها —

نوع گردش

مقدار اصلی

براساس گروه

☐

سطح ۱

☐

گردش کالا مقداری

☐

جست و جو

گزارش گردش کالا با پارامترهای انتخابی مشاهده می گردد:

گزارش گردش کالا	
موس ۰۰۱	۱
کاردکس انبار	
مبلغ	مقدار
۲۰۰,۰۰۰,۰۰۰/۰۰	۱,۰۰۰/۰۰
۷۵۰,۰۰۰,۰۰۰/۰۰	۲۵۰/۰۰
۲۷,۰۶۰,۶۰۶/۰۰	۱۰۵/۰۰
۹۲۲,۹۳۹,۳۹۴/۰۰	۱,۱۴۵/۰۰
موجودی ابتدا	
وارد	
صادر	
موجودی انتها	
مانیتور ۰۰۲	۲
کاردکس انبار	
مبلغ	مقدار
۴۵,۰۰۰,۰۰۰,۰۰۰/۰۰	۱,۵۰۰/۰۰
۳,۹۱۵,۰۰۰,۰۰۰/۰۰	۴۵۰/۰۰
۶,۲۷۱,۱۵۳,۸۴۶/۰۰	۲۵۰/۰۰
۴۲,۶۴۳,۸۴۶,۱۵۴/۰۰	۱,۷۰۰/۰۰
موجودی ابتدا	
وارد	
صادر	
موجودی انتها	
کیبرد ۰۰۳	۳
کاردکس انبار	
مبلغ	مقدار
۱۶,۲۰۰,۰۰۰,۰۰۰/۰۰	۱,۸۰۰/۰۰
۹۸۰,۰۰۰,۰۰۰/۰۰	۲۸۰/۰۰
۲,۱۴۷,۵۰۰,۰۰۰/۰۰	۲۶۰/۰۰
۱۵,۰۳۲,۵۰۰,۰۰۰/۰۰	۱,۸۲۰/۰۰
موجودی ابتدا	
وارد	
صادر	
موجودی انتها	
هدست ۰۰۴	۴
کاردکس انبار	
مبلغ	مقدار
۳,۰۰۰,۰۰۰,۰۰۰/۰۰	۱,۰۰۰/۰۰
۱,۸۸۵,۰۰۰,۰۰۰/۰۰	۳۹۰/۰۰
۶۸۱,۶۲۷,۹۰۷/۰۰	۱۸۰/۰۰
۴,۲۰۳,۳۷۲,۰۹۳/۰۰	۱,۱۱۰/۰۰
موجودی ابتدا	
وارد	
صادر	
موجودی انتها	
تلویزیون ۰۰۵	۵
کاردکس انبار	
مبلغ	مقدار
۸۰,۰۰۰,۰۰۰,۰۰۰/۰۰	۱,۰۰۰/۰۰
۲,۰۴۷,۰۰۰,۰۰۰/۰۰	۲۳۰/۰۰
۲۱,۳۴۵,۵۶۰,۹۷۶/۰۰	۳۳۰/۰۰
۶۰,۷۰۱,۴۳۹,۰۲۴/۰۰	۹۱۰/۰۰
موجودی ابتدا	
وارد	
صادر	
موجودی انتها	
بخیال	
مشاهده	جمع مقادیر

در گزارش گردش کالا با زدن گزینه **کاردکس انبار** میتوان کاردکس انبار سطر انتخابی را مشاهده نمایید:

گزارش کاردکس انبار		
تاریخ: ۱۴۰۰/۰۷/۰۳		
تعداد	مبلغ واحد	مبلغ کل
۰/۰۰	۰/۰۰	۰/۰۰
۰/۰۰	۰/۰۰	۰/۰۰
۱,۰۰۰/۰۰	۲۰۰,۰۰۰/۰۰	۲۰۰,۰۰۰,۰۰۰/۰۰
شرح: موجودی اولیه		
شماره: ۰		
تاریخ: ۱۴۰۰/۰۷/۰۳		
تعداد	مبلغ واحد	مبلغ کل
۰/۰۰	۰/۰۰	۰/۰۰
۵۰/۰۰	۲۰۰,۰۰۰/۰۰	۱۰,۰۰۰,۰۰۰/۰۰
۹۵۰/۰۰	۲۰۰,۰۰۰/۰۰	۱۹۰,۰۰۰,۰۰۰/۰۰
شرح: فروش - فاکتور شماره ۴		
شماره: ۴		
جمع مقادیر		
مشاهده		


لازم بذکراست در پارامترهای گزارش گردش کالا با انتخاب گزینه گردش کالا مقداری میتوانید گزارش گردش مقداری کالا را مشاهده نمایید:




گزارش گردش کالا	
موس ۰۰۱	کاردکس مقداری انبار <
مقدار	موجودی ابتدا
۱,۰۰۰/۰۰	وارد
۷۲۰/۰۰	صادر
۱۰۵/۰۰	موجودی انتها
۱,۶۱۵/۰۰	
مانیتور ۰۰۲	کاردکس مقداری انبار <
مقدار	موجودی ابتدا
۱,۵۰۰/۰۰	وارد
۷۰۰/۰۰	صادر
۲۵۰/۰۰	موجودی انتها
۱,۹۵۰/۰۰	
کیبرد ۰۰۳	کاردکس مقداری انبار <
مقدار	موجودی ابتدا
۱,۸۰۰/۰۰	وارد
۲۸۰/۰۰	صادر
۲۶۰/۰۰	موجودی انتها
۱,۸۲۰/۰۰	
هدست ۰۰۴	کاردکس مقداری انبار <
مقدار	موجودی ابتدا
۱,۰۰۰/۰۰	وارد
۲۹۰/۰۰	صادر
۱۸۰/۰۰	موجودی انتها
۱,۱۱۰/۰۰	
تلویزیون ۰۰۵	کاردکس مقداری انبار <
مقدار	موجودی ابتدا
۱,۰۰۰/۰۰	وارد
۲۳۰/۰۰	
جمع مقادیر	مشاهده

در گزارش گردش کالا مقداری با زدن گزینه **کاردکس مقداری انبار** میتوان کاردکس مقداری کالای سطر انتخابی را مشاهده نمایید:

گزارش کاردکس انبار		
۱	تاریخ: ۱۴۰۰/۰۷/۰۳	
وارد	صادر	موجودی
۰/۰۰	۰/۰۰	۱,۰۰۰/۰۰
شرح: موجودی اولیه		
شماره: ۰		
۲	تاریخ: ۱۴۰۰/۰۷/۰۳	
وارد	صادر	موجودی
۰/۰۰	۵۰/۰۰	۹۵۰/۰۰
شرح: فروش - فاکتور شماره ۴		
شماره: ۴		
۳	تاریخ: ۱۴۰۰/۰۷/۰۳	
وارد	صادر	موجودی
۲۰/۰۰	۰/۰۰	۹۷۰/۰۰
شرح:		
شماره: ۱		
۴	تاریخ: ۱۴۰۰/۰۸/۱۰	
وارد	صادر	موجودی
۰/۰۰	۲۰/۰۰	۹۵۰/۰۰
شرح: فروش - فاکتور شماره ۵		
شماره: ۵		
۵	تاریخ: ۱۴۰۰/۰۸/۱۵	
وارد	صادر	موجودی
۰/۰۰	۲۵/۰۰	۹۲۵/۰۰
شرح: فروش - فاکتور شماره ۶		
شماره: ۶		
۶	تاریخ: ۱۴۰۰/۰۸/۱۵	
وارد	صادر	موجودی
۲۵۰/۰۰	۰/۰۰	۱,۱۷۵/۰۰
شرح: خرید - فاکتور شماره ۱		
شماره: ۲		
جمع مقادیر		
مشاهده		


خواب کالا

با انتخاب گزینه خواب کالا وارد گزارش خواب کالا می شوید و سپس با زدن آیکن  پارامترهای مورد نظر را انتخاب و سپس دکمه جست و جو را انتخاب نمایید.

12:23 59%   

حذف فیلترها × پارامترهای گزارش خواب کالا

تا تاریخ



یک شنبه ۱۴۰۰ آبان

☐

به تفکیک انبار

– کلیه انبارها –

☐

به تفکیک قفسه

– کلیه قفسه ها –

☐

سریال اول و دوم

جست و جو

گزارش خواب کالا با پارامترهای انتخابی مشاهده می گردد:

گزارش خواب کالا					
۱	موس ۰۰۱	موجودی کل روز - مقدار خواب کالا	۹۷۰/۰۰ ۳۴,۹۲۰/۰۰ ۳۴/۲۴	اطلاعات بیشتر ...	
۲	مانیتور ۰۰۲	موجودی کل روز - مقدار خواب کالا	۱,۵۰۰/۰۰ ۵۴,۰۰۰/۰۰ ۳۶/۰۰	اطلاعات بیشتر ...	
۳	کیبرد ۰۰۳	موجودی کل روز - مقدار خواب کالا	۱,۸۰۰/۰۰ ۶۴,۸۰۰/۰۰ ۳۶/۰۰	اطلاعات بیشتر ...	
۴	هدست ۰۰۴	موجودی کل روز - مقدار خواب کالا	۱,۰۰۰/۰۰ ۳۶,۰۰۰/۰۰ ۳۶/۰۰	اطلاعات بیشتر ...	
۵	تلویزیون ۰۰۵	موجودی کل روز - مقدار خواب کالا	۱,۰۰۰/۰۰ ۳۶,۰۰۰/۰۰ ۳۶/۰۰	اطلاعات بیشتر ...	
۶	یخچال ۰۰۶	موجودی کل روز - مقدار خواب کالا	۹۰/۰۰ ۳,۲۴۰/۰۰ ۳۲/۴۰	اطلاعات بیشتر ...	

کالاهای بدون گردش



با انتخاب گزینه کالاهای بدون گردش وارد گزارش کالاهای بدون گردش می شوید و سپس با زدن آیکن پارامترهای مورد نظر را انتخاب و سپس دکمه جست و جو را انتخاب نمایید.

12:29 58% اتصال

حذف فیلترها

پارامترهای گزارش کالاهای بدون گردش

از تاریخ

شنبه ۳ مهر ۱۴۰۰

تا تاریخ

یک شنبه ۳۰ آبان ۱۴۰۰

نوع عملیات

کلید عملیات

انبار

— کلید انبارها —

موجودی ریالی

☐

در نظر گرفتن کالاهای دارای موجودی اولیه

☐

جست و جو

گزارش کالاهای بدون گردش با پارامترهای انتخابی مشاهده می گردد:

گزارش کالاهای بدون گردش >	
۱	مانیتور ۰۰۲ اطلاعات بیشتر ...
۲	کیبرد ۰۰۳ اطلاعات بیشتر ...
۳	هدست ۰۰۴ اطلاعات بیشتر ...
۴	تلویزیون ۰۰۵ اطلاعات بیشتر ...
۵	ماشین لباسشویی ۰۰۷ اطلاعات بیشتر ...
۶	آبمیوه گیری ۰۱۰ اطلاعات بیشتر ...

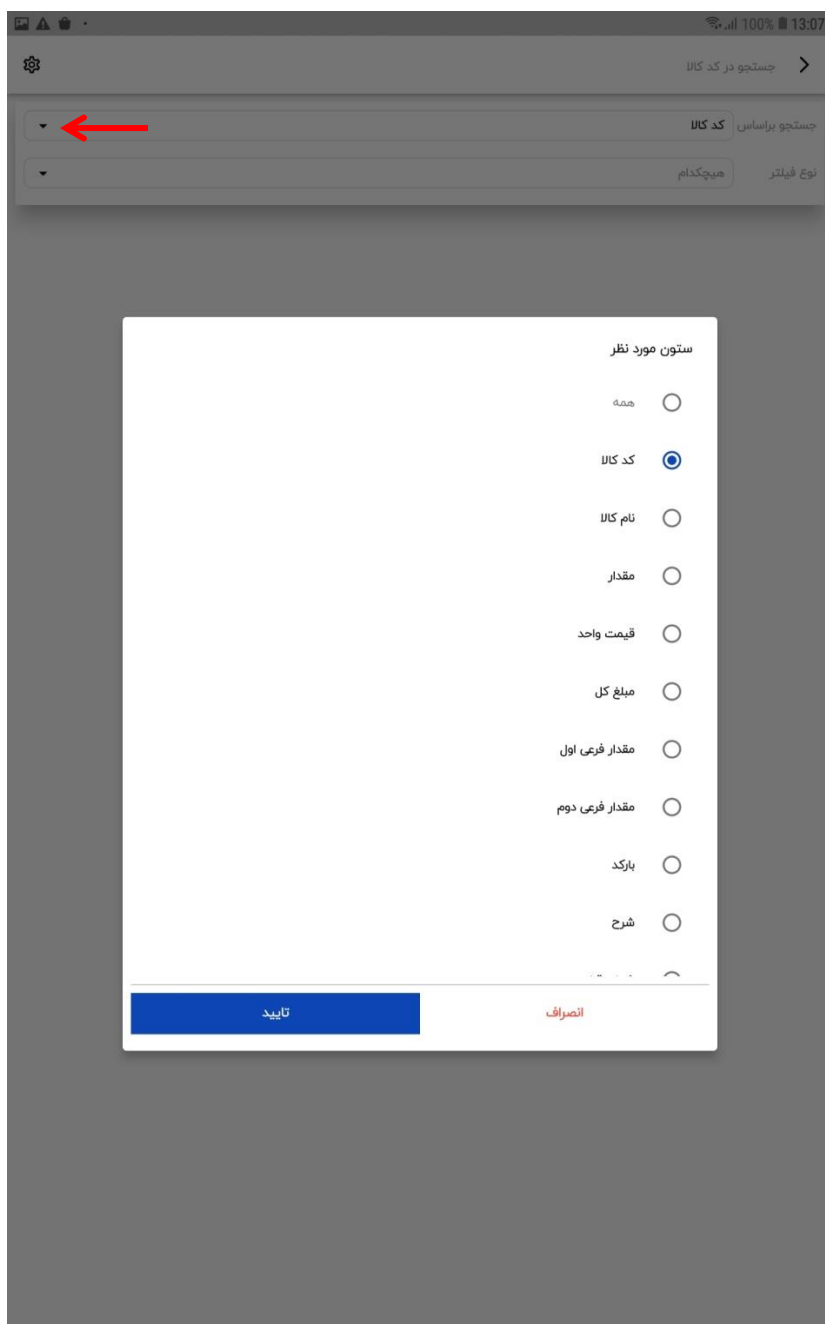
دسترسی های مورد نیاز هر گزارش

مشاهده:

در صورتی که گروهی که کاربر مربوط در آن قرار دارد، برای گزارش مورد نظر دسترسی مشاهده نداشته باشد. گزارش برای کاربر نمایش داده نمیشود.

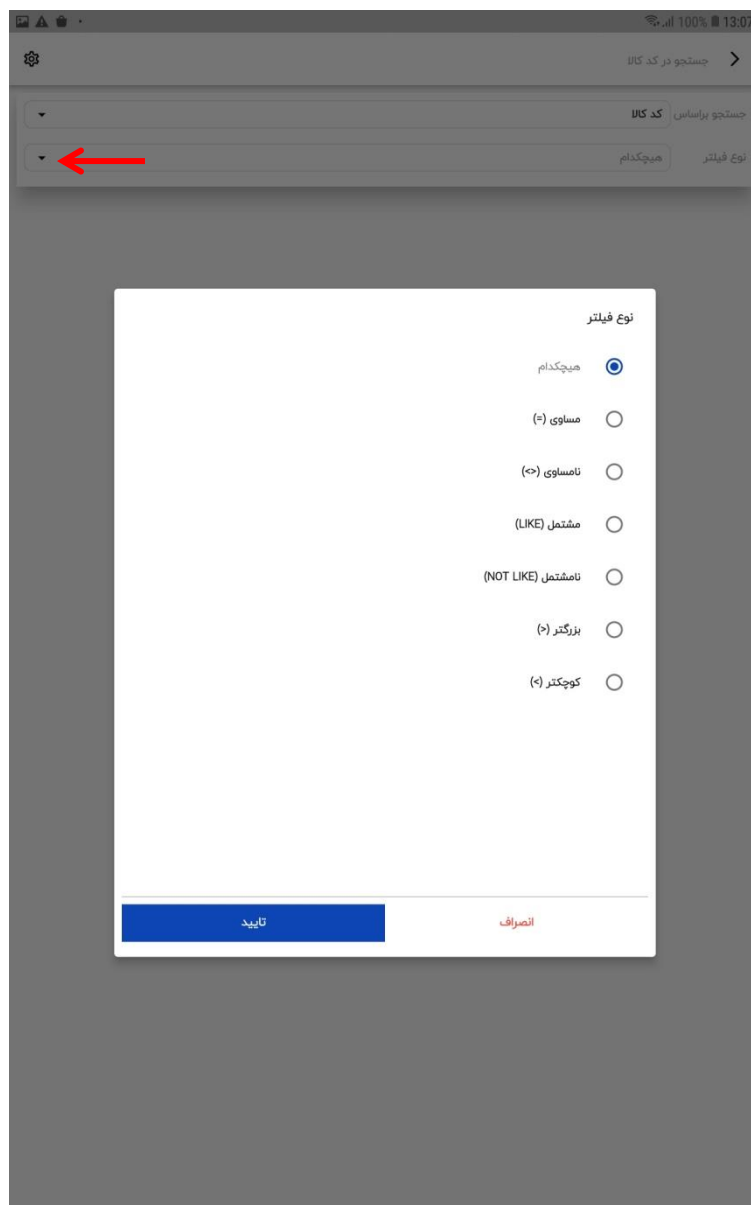
جستجو:

در صورتی که گروهی که کاربر مربوط در آن قرار دارد، برای گزارش مورد نظر دسترسی جستجو نداشته باشد، کاربر مجوز لازم برای جستجو در ستونهای گزارش را ندارد.



فیلتر:

در صورتی که گروهی که کاربر مربوط در آن قرار دارد برای گزارش مورد نظر دسترسی فیلتر نداشته باشد، کاربر مجوز لازم برای فیلتر در ستونهای گزارش را ندارد.



لازم به ذکر است که امکان جستجو و فیلتر در یک صفحه پیاده سازی شده است و در صورت عدم دسترسی کاربر به هر دو آنها (جستجو و فیلتر) بمنزله غیرفعال بودن این صفحه است و آیکون مربوط به آن برای کاربر قابل مشاهده نیست.

لازم بذکر است برای دسترسی گزارشات ابتدا میبایست در نرم افزار حسابداری تدبیر در صفحه اصلی کلیک راست کرده سپس گزینه **مدیریت گروه ها** انتخاب نمود و با انتخاب گروه مربوطه (گروهی که کاربر در آن قرار دارد) در فرم باز شده، با توجه به در دسترس بودن ساب سیستم انبار یا خرید و فروش، از بخش فرم گزارش مورد نظر **(موجودی کالا، کاردکس انبار، گردش کالا، خواب کالا، کالاهای بدون گردش، انبارگردانی)** را انتخاب کرده و سپس در بخش لیست دسترسی ها، دسترسی های مشاهده، جستجو، فیلتر را به دلخواه برای گروه مورد نظر خود تغییر دهید.

اگر هر دو ساب سیستم انبار و خرید و فروش برای کاربر (شرکت) فعال باشد، برنامه فقط دسترسی های سیستم انبار را در نظر میگیرد (سیستم انبار به خرید و فروش اولویت دارد).

ایجاد / اصلاح گروه

نام گروه: **گروه انبارگردانی**

شرح: **این گروه توسط سیستم ایجاد شده و دسترسی مشاهده به تمامی فرمهای سیستم را دارد.**

دسترسیها: **سیستم:**

فرم: **گزارش موجودی کالا**

لیست دسترسی ها:

- مشاهده ☒
- ایجاد ☐
- اصلاح ☐
- حذف ☐
- جستجو ☒
- فیلتر ☒
- چاپ ☒

سیستم انبار:

- سیستم حسابداری
- سیستم چک
- سیستم نقدینگی
- سیستم انبار ☒
- سیستم خرید و فروش ☒
- سیستم خدمات
- سیستم اموال
- سیستم بودجه و اعتبارات
- سیستم تدارکات
- سیستم حسابداری صنعتی
- کنترل تولید
- مهندسی محصول
- حقوق و دستمزد
- پرسنلی
- کارگزینی
- خدمات درمانی
- سیستم سفارشات خارجی
- تایم شیت
- طرح های توسعه فروش
- هوش تجاری
- کالتا، ه گردش، کا

گزارش موجودی کالا

- معرفی انبار
- معرفی واحدهای اندازه گیری
- معرفی کالا
- رسید انبار
- حواله انبار
- ورود کالا
- خروج کالا
- انتقال بین انبارها
- کاردکس، انبار
- گزارش موجودی کالا ☒
- گزارش نقطه سفارش
- معرفی گروه کالا
- فرمول ساخت
- دفتر تولید
- گزارش کسری مواد
- گزارش گردش کالا
- دفتر عملیات انبار
- موجودی کالا در انبارها
- کاردکس مقداری
- موجودی مقداری کالا
- گردش، مقدار، کالا

حذف همه انتخاب همه

دسترسی کامل به این سیستم

دسترسی کامل به کلیه سیستمها

تایید ☒ انصراف ☐

تنظیمات دسترسی کاربر به اپلیکیشن انبارگردانی در نرم افزار حسابداری تدبیر

قبل از راه اندازی اپلیکیشن انبارگردانی باید اطمینان حاصل کنید که در تدبیر سیستم انبار یا خرید و فروش فعال شده و سرویس انبارگردانی در دسترس باشد. روش اطمینان از فعال بودن سرویس انبارگردانی در تدبیر آن است که در پنجره «ایجاد/اصلاح کاربر» دکمه اصلاح «نام کاربر سرویس وب» فعال باشد و در صورت فعال بودن با انتخاب آن وارد صفحه بعد شوید و بایستی گزینه دسترسی ورود به سیستم انبارگردانی نیز فعال باشد.

The image displays two screenshots of the 'ایجاد/اصلاح کاربر' (Create/Modify User) window in the 'تدبیر' (Tadbeer) accounting software.

Top Screenshot: The window title is 'ایجاد/اصلاح کاربر'. It contains several input fields: 'نام کاربر:' (User Name) with the value '1', 'گروه مربوطه:' (Related Group), 'شرح:' (Description), 'مدیر سیستم' (System Manager), 'کاربر دامنه ویندوز:' (Windows Domain User), 'نام کاربر سرویس وب:' (Web Service User Name) with the value 'admin', and 'نام کاربر سرویس وب:' (Web Service User Name) with the value 'admin'. There are buttons for 'انصراف' (Cancel), 'تایید' (Confirm), and 'کلمه عبور...' (Password...). The 'نام کاربر سرویس وب:' field is highlighted with a red box.

Bottom Screenshot: The window title is '...بی کاربر از طریق سرویس وب'. It contains several input fields: 'نام کاربر:' (User Name) with the value '1', 'نام کاربر سرویس وب:' (Web Service User Name) with the value 'admin', 'نام نمایشی:' (Display Name), 'مدیر سیستم' (System Manager), 'پست الکترونیکی:' (Email Address) with the value 'webdemo@sppc.co.ir', and 'دسترسی ورود به نرم افزار ویندوز تدبیر' (Windows Tadbeer Software Access) with the value 'webdemo@sppc.co.ir'. There are checkboxes for 'دسترسی ورود به نرم افزار تحت وب تدبیر' (Web Tadbeer Software Access), 'دسترسی ورود به نرم افزار اندروید تدبیر' (Android Tadbeer Software Access), 'دسترسی ورود به داشبورد وب تدبیر' (Web Dashboard Access), and 'دسترسی ورود به سیستم انبارگردانی' (Warehouse Management System Access). The 'دسترسی ورود به سیستم انبارگردانی' checkbox is checked and highlighted with a red box. There are buttons for 'انصراف' (Cancel), 'تایید' (Confirm), and 'کلمه عبور سرویس وب...' (Web Service Password...).